

МАСТЕР-КЛАСС СОЗДАНИЕ ИНТЕРАКТИВНЫХ ЗАДАНИЙ ДЛЯ ДОШКОЛЬНИКОВ В ПРОГРАММЕ LearningApps

ПРЕЗЕНТАЦИЮ РАЗРАБОТАЛА
СТАРШИЙ ВОСПИТАТЕЛЬ
ГБДОУ № 87 ФРУНЗЕНСКОГО РАЙОНА
Н.А. БАРЕЙШЕ

LearningApps.org разрабатывался как научно-исследовательский проект Центра Педагогического колледжа информатики образования РН Bern в сотрудничестве с университетом г. Майнц и Университетом города Циттау / Герлиц.



Сервис LearningApps является приложением электронной программы для создания и обучения детей средствами интерактивных упражнений. Такие упражнения создаются на самом сервисе, не требуют места на компьютере.

Преимущество приложений сервера LearningAppa.org заключается и в том, что обучающиеся могут проверить и закрепить свои знания в привлекательной игровой форме.

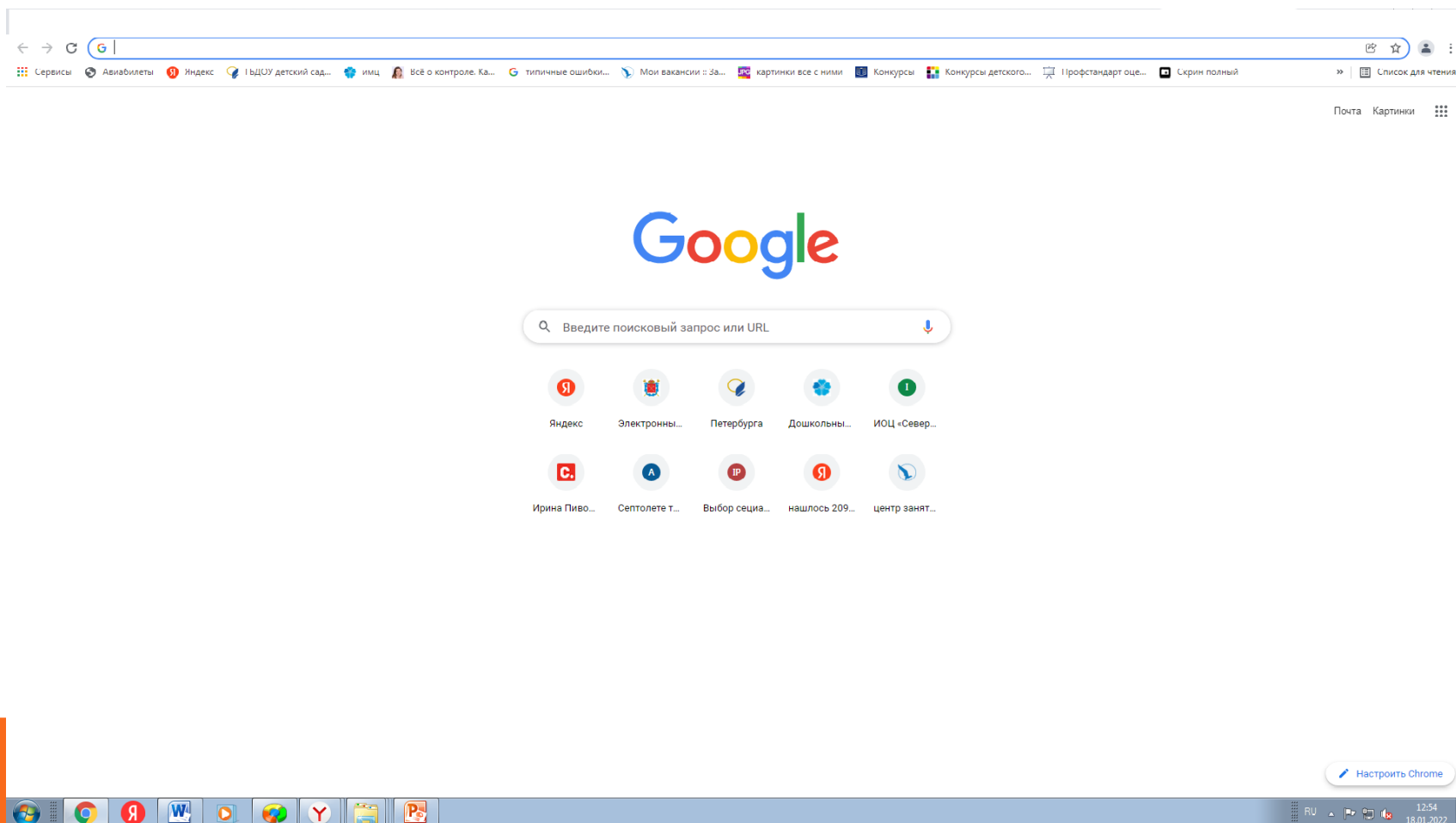
! Единственное, что требуется, - доступ в Интернет.

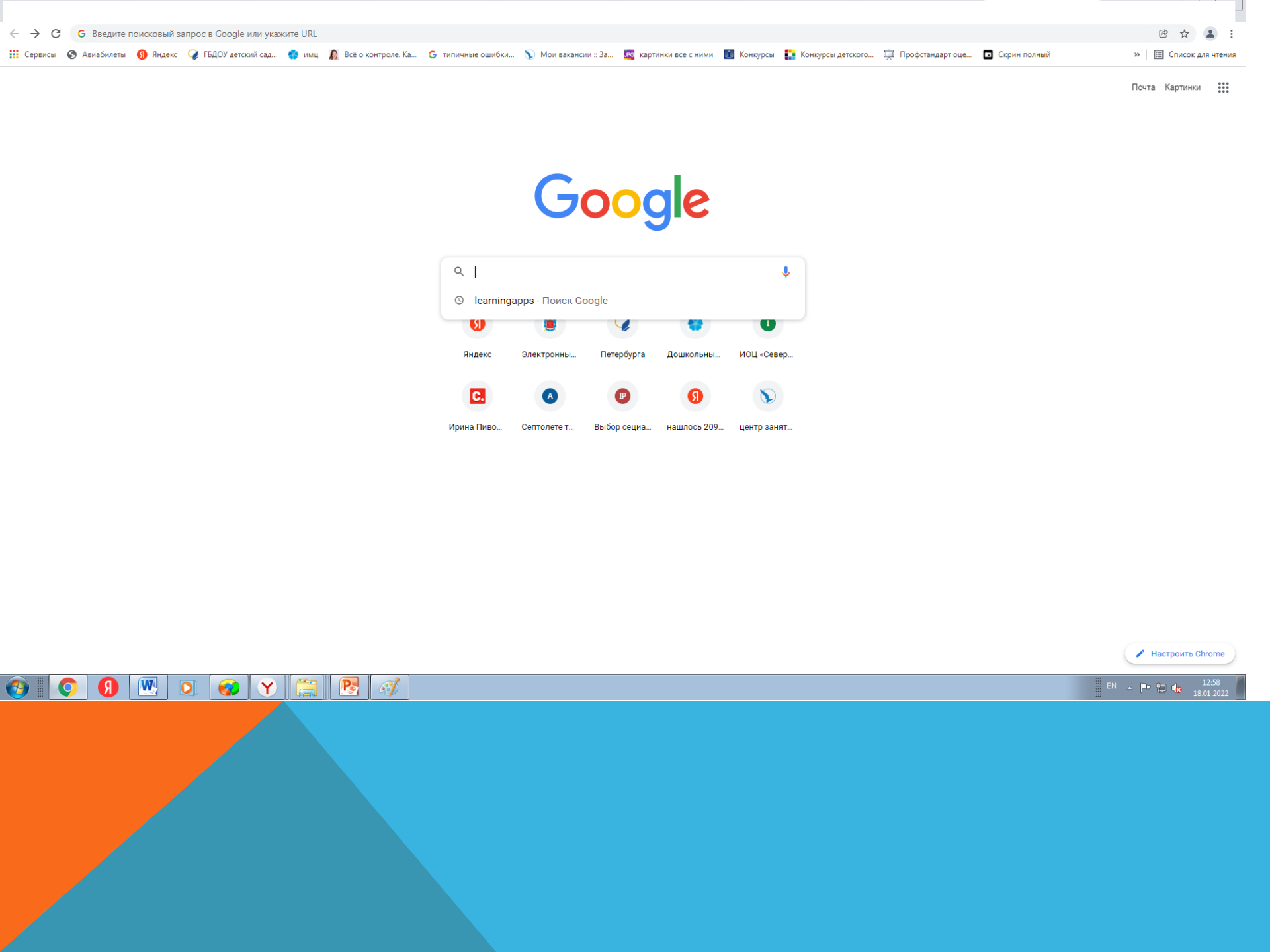
Что предлагает платформа:

- ❖ На сайте представлено более 30 различных интерактивных видов упражнений: «Пазлы», «Найди пару», «Найди соответствия», «Установи последовательность», «Викторина с выбором правильного ответа», «Кроссворд» и другие.
- ❖ Создать свое собственное упражнение.



Открываем сервис Google. В поисковике вбиваем название программы.





Google



|



learningapps - Поиск Google



Яндекс



Электронны...



Петербурга



Дошкольны...



ИОЦ «Север...



Ирина Пиво...



Сейтолете т...



Выбор секциа...



нашлось 209...

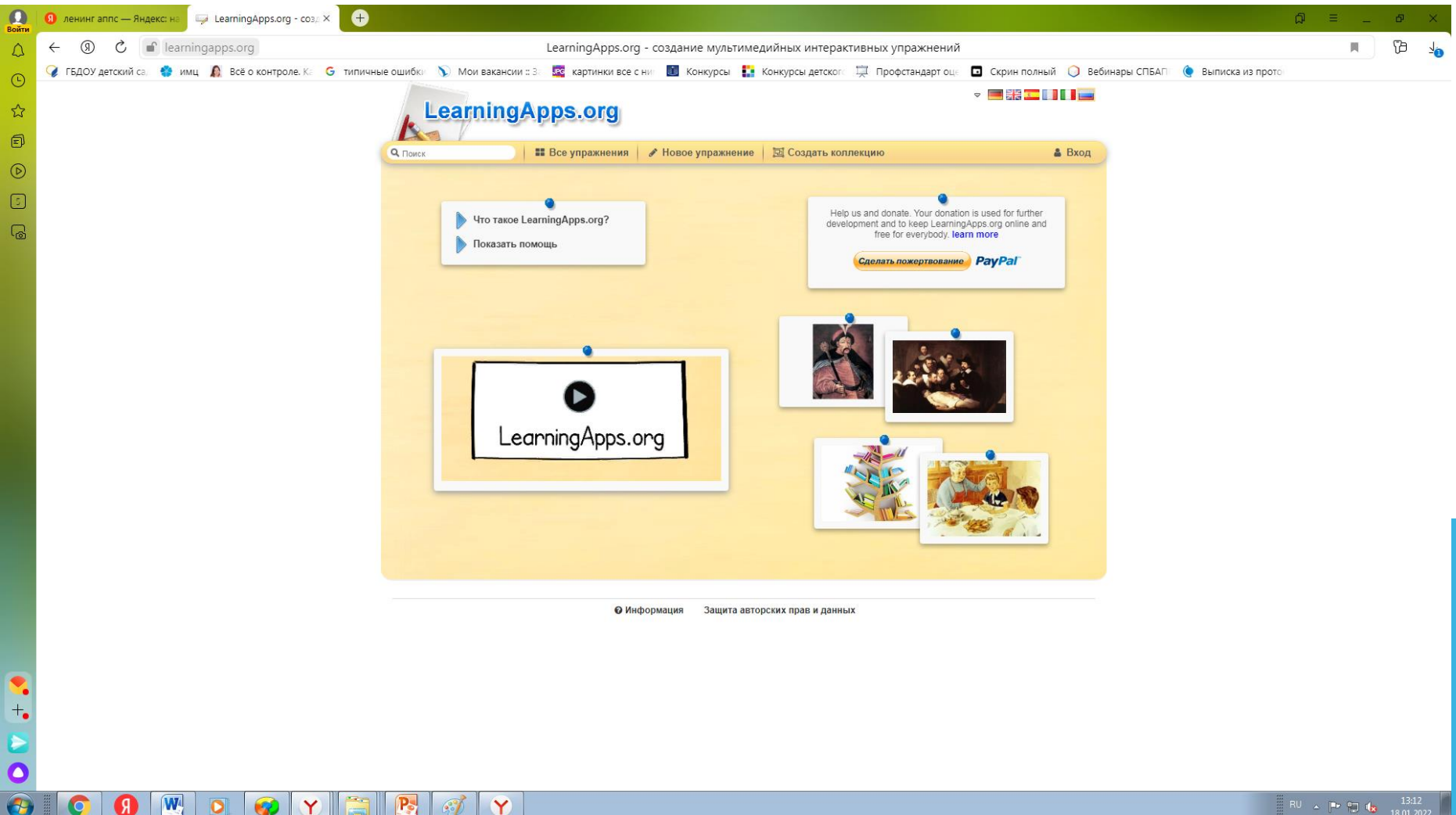


центр занят...


Настроить Chrome








Открываем вкладку «Все упражнения».
Вкладка находится в желтой таблице,
рядом с поисковиком.



Программа представляет различные категории и ступени готовых упражнений, которые вы можете использовать в своей работе.


 LearningApps.org

▼     


Поиск: Все упражнения Новое упражнение Создать коллекцию Вход

Категория: Человек и мир ▾ Медиа: Всё ▾ Классы: Для начинающих — Профессиональное образование и повышение квалификации


3 класс	8 клас	Злаки	Овощи и фрукты	Птицы	Экология
1 класс	Автомобили	Игрушки	Окружающий мир	Растения	детский сад
10 класс	Времена года	Космос	Ориентация в пространстве	Семья	здоровье
2 класс	Деревья	Логика	ПДД	Транспорт	книги
4 клас	Домашние животные	Насекомые	Питание	Цветы	одежда
5 класс	Дошкольники	Общее развитие	Природа	Человек	правовое воспитание
6 класс	Духовные ценности	Общество	Природные явления	Экологическая культура	туризм
7 класс	Животные	Обществознание	Профессии		




Отрасли экономики. Экономика и




Культурные растения, 3 класс




"Мы и наше здоровье" —




Чистые ручки - правила гигиены.




Водоёмы (пресные солёные)




Цепи питания - 3 класс




Животные Арктики и Антарктики



Викторина по теме "Экология" — 3 класс



"Воздух и его охрана" — 3 класс



Глоссарий по теме "Почва", 3 класс

1 2 3 4 5 6 » Далее

Информация Защита авторских прав и данных

Вы можете использовать готовые примеры в качестве шаблона для новых упражнений. Просто удалить фотографии и вставить свои.

LearningApps.org

Поиск Все упражнения Новое упражнение Создать коллекцию Вход

"Мы и наше здоровье" – окружающий мир, 3 класс 2020-06-14 (2020-07-07)



Глоссарий по теме "Мы и наше здоровье", 3 класс

Полезные привычки – 3 класс

Правила правильной осанки – 3 класс

Полезные продукты – 3 класс

Источники питательных веществ – 3 класс

Первая помощь – 3 класс

Закаливание организма – 3 класс

Кроссворд на тему "Мы и наше здоровье" – 3 класс

Создать подобное упражнение Сохранить в "Моих упражнениях"

Об этом упражнении

Оцените это упражнение: ★★★★★ (17)

Установлено (Имя): Орлова Марина

Категория: Человек и мир

Использовать упражнение

Ссылка: <https://learningapps.org/view13418029>

Встроить: `<iframe src="https://learningapps.org/watch?app=1" ...>`

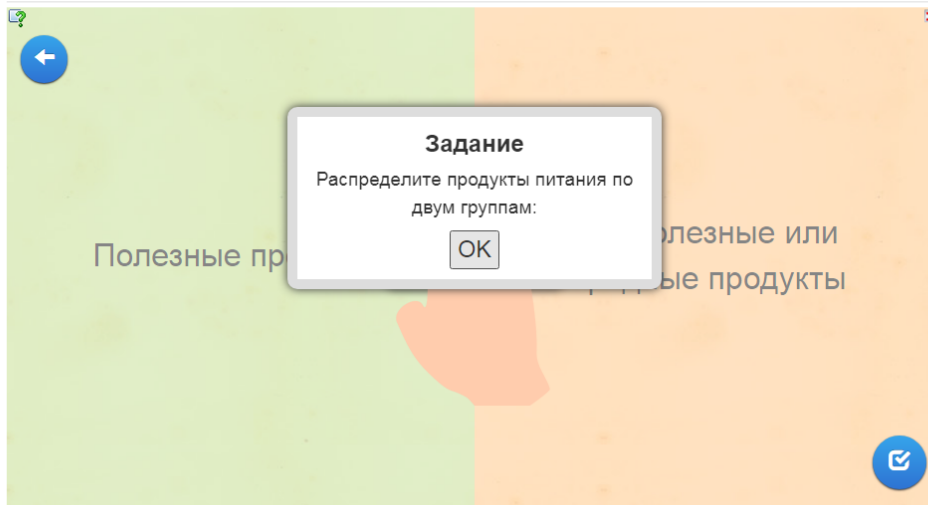
Поделиться: <https://learningapps.org/13418029>

Сообщить о проблеме

QR-Code

"Мы и наше здоровье" – окружающий мир, 3 класс

2020-08-14 (2020-07-07)



Создать подобное упражнение

Сохранить в "Моих упражнениях"

Об этом упражнении

Оцените это упражнение:

★★★★★ (17)

Установлено (Имя):

Орлова Марина

Категория:

Человек и мир

Использовать упражнение

Ссылка:

<https://learningapps.org/view13418029>

Встроить:

<iframe src="https://learningapps.org/watch?app=1"

SCORM iBooks Author

Поделиться:

<https://learningapps.org/13418029>

Сообщить о проблеме



QR-Code

"Мы и наше здоровье" – окружающий мир, 3 класс

2020-08-14 (2020-07-07)

Полезные продукты

Бесполезные или вредные продукты

Создать подобное упражнение

Сохранить в "Моих упражнениях"

Об этом упражнении

Оцените это упражнение:

★★★★★ (17)

Установлено (Имя):

Орлова Марина

Категория:

Человек и мир

Использовать упражнение

Сообщить о проблеме

Ссылка:

<https://learningapps.org/view13418029>

Встроить:

<iframe src="https://learningapps.org/watch?app=1:"

SCORM iBooks Author

Поделиться:

<https://learningapps.org/13418029>

QR-Code



LearningApps.org

🇷🇺 🇬🇧 🇪🇸 🇫🇷 🇮🇹 🇵🇹 🇵🇱

🔍 Поиск

📁 Все упражнения

✏️ Новое упражнение

📁 Создать коллекцию

👤 Вход

"Мы и наше здоровье" – окружающий мир, 3 класс

2020-08-14 (2020-07-07)

📄 Создать подобное упражнение

💾 Сохранить в "Моих упражнениях"

Об этом упражнении

Оцените это упражнение: ★★★★★ (17)

Установлено (Имя): Орлова Марина

Категория: Человек и мир

Использовать упражнение

Ссылка: <https://learningapps.org/view13418029>

Встроить: `<iframe src="https://learningapps.org/watch?app=1;"`

Поделился: <https://learningapps.org/13418029>

🚩 Сообщить о проблеме

QR-Code

🔒 Информацию

🔒 Защита авторских прав и лицензия





Поиск

Все упражнения | Новое упражнение | Создать коллекцию

Вход

"Мы и наше здоровье" – окружающий мир, 3 класс 2020-08-14 (2020-07-07)



Создать подобное упражнение

Сохранить в "Моих упражнениях"

Об этом упражнении

Оцените это упражнение: ★★★★★ (17)

Установлено (Имя): Орлова Марина

Категория: Человек и мир


Использовать упражнение

Ссылка: <https://learningapps.org/view13418029>

Встроить: `<iframe src="https://learningapps.org/watch?app=1;"`
SCORM iBooks Author

Поделиться: <https://learningapps.org/13418029>

Сообщить о проблеме


QR-Code

Открываем вкладку «Новое упражнение».

Можно создавать подобные упражнения с помощью готовых шаблонов.

learningapps.org/createApp.php

Сервисы | Авиабилеты | Яндекс | ГБОУ детский сад... | имц | Всё о контроле. Ка... | типичные ошибки... | Мои вакансии :: За... | картинки все с ними | Конкурсы | Конкурсы детского... | Профстандарт оце... | Скрин полный | Список для чтения

LearningApps.org

Поиск | Все упражнения | Новое упражнение | Создать коллекцию | Вход

have an idea → pick a template → fill in content → save your App → share it

Найти пару | Классификация | Хронологическая линейка | Простой порядок

Ввод текста | Сортировка картинок | Викторина с выбором правильного ответа | Заполнить пропуски

Аудио/видео контент | Кто хочет стать миллионером? | Пазл "Угадай-ка" | Кроссворд | Слова из букв

14:15 18.01.2022

Открываем вкладку «Создать новое упражнение»

Поиск

Все упражнения Новое упражнение Создать коллекцию Вход

have an idea pick a template fill in content save your App share it

Найти пару Классификация Хронологическая линейка Простой порядок

Найти пару

Пример 1 Пример 2 Пример 3 ... Создать новое упражнение

Найди соответствие названия вида с изображением модели

Вид сзади Вид справа Вид спереди (главный вид) Вид снизу

Задание

Вам необходимо найти подходящую пару. На экране должна остаться только модель.

Удачи!

EN 14:17 18.01.2022

Раздел «Вход».

Здесь можно подписаться на LearningApps.org. Оно является бесплатным и позволяет сохранить созданные приложения. Если Вы незарегистрированный пользователь, то необходимо зарегистрироваться и создать новый аккаунт. Для этого вам понадобится адрес электронной почты.



LearningApps.org

Поиск

Все упражнения

▶ Что такое LearningApps.org?

▶ Показать помощь

LearningApps

▶ 0:00 / 1:05

Войдите под вашим аккаунтом.



Логин (Имя) / E-Mail

Пароль

☐ Остаться в системе

Логин

[Создать новый аккаунт](#)

[Забыли пароль?](#)

Вход

или загрузить файлы

Активация Windows

Чтобы активировать Windows, перейдите в раздел "Параметры".

Выбираем шаблон «Найди пару». Для этого вы должны заранее подобрать материал: текст, картинки, аудио, видео. Все мультимедийные объекты могут загружаться через поисковую строку из Интернета или непосредственно с вашего компьютера. В блоке Помощь создаются некоторые подсказки, как решить задание.

The screenshot shows the LearningApps.org website in a web browser. The page is titled "LearningApps.org - создание мультимедийных интерактивных упражнений". The main navigation bar includes a search bar, "Все упражнения", "Новое упражнение", "Создать коллекцию", and a "Вход" button. Below the navigation bar, there are sections for "Название упражнения" (with a language selector), "Описание задания" (with a text area), "Пары" (with buttons for Text, Image, Audio, Video), and "Дополнительные, но необязательные элементы, которые не влияют на решение" (with buttons for Text, Image, Audio, Video). The interface is in Russian and includes a sidebar with various icons on the left and a taskbar at the bottom.

LearningApps.org

Название упражнения

Описание задания

Пары

Дополнительные, но необязательные элементы, которые не влияют на решение

Далее создаем само упражнение.

У нас будет 2 группы: полезные продукты и бесполезные продукты.

Для них нужно выбрать «задний фон». На этот «фон» дети будут делить овощи и фрукты. Мы выбираем «Картинку», так как наши дошкольники не умеют читать.



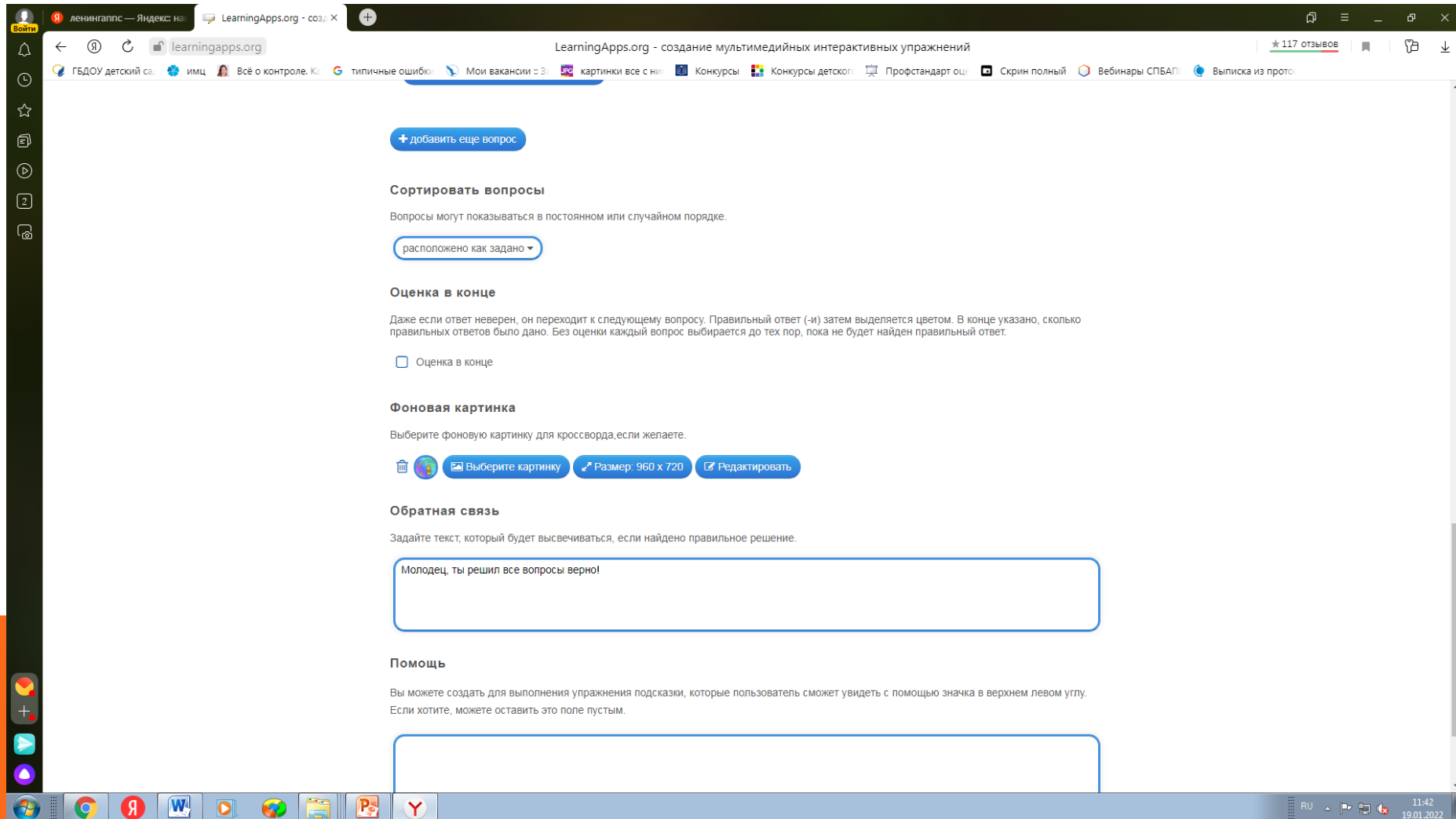
Вписываем в появившиеся поля вопросы, ответы, вставляем картинки

The screenshot shows the LearningApps.org website in a browser window. The page is titled "LearningApps.org - создание мультимедийных интерактивных упражнений". The interface includes a top navigation bar with various links and a sidebar with icons for different app types. The main content area is divided into sections for creating an exercise:

- Название упражнения**: A text input field containing "Музеи Фрунзенского района".
- Описание задания**: A text input field for describing the task.
- вступление (необязательный)**: A section with buttons for "Текст", "Картинка", "Озвученный текст", "Аудио", and "Видео".
- Вопросы**: A section for adding questions and answers.
 - Вопрос**: A text input field containing a riddle about a submarine.
 - Подсказка**: A text input field for hints.
 - Ответ**: A text input field containing "Подводная лодка".
 - Подсказка**: A text input field for hints.
 - Правильно?**: A checkbox that is checked.
 - Вопрос**: A text input field containing a question about the city of Frunze.
 - Подсказка**: A text input field for hints.

The bottom of the screen shows a Windows taskbar with various application icons and a system clock indicating 11:38 on 19.01.2022.

Пролистываем вниз и нажимаем на «Фоновая картинка»



The screenshot shows a web browser window with the LearningApps.org website. The page is in Russian and displays the 'Фоновая картинка' (Background image) section. The browser's address bar shows 'learningapps.org'. The page content includes a blue button '+ добавить еще вопрос' (Add more questions), a 'Сортировать вопросы' (Sort questions) section with a dropdown menu set to 'расположено как задано' (as specified), an 'Оценка в конце' (Evaluation at the end) section with a checkbox, and the 'Фоновая картинка' section with a text prompt 'Выберите фоновую картинку для кроссворда, если желаете.' (Choose a background image for the crossword, if you wish.) and three buttons: 'Выберите картинку' (Choose image), 'Размер: 960 x 720' (Size: 960 x 720), and 'Редактировать' (Edit). Below this is the 'Обратная связь' (Feedback) section with a text input field containing 'Молодец, ты решил все вопросы верно!' (Good job, you solved all questions correctly!). At the bottom is the 'Помощь' (Help) section with a text input field. The browser's taskbar at the bottom shows various application icons, and the system tray on the right shows the date and time as 11:42 on 19.01.2022.

learningapps.org - создание мультимедийных интерактивных упражнений

★ 117 отзывов

ГБОУ детский са... имц Все о контроле. Ке типичные ошибки Мои вакансии 3: картинки все с ни Конкурсы Конкурсы детског Профстандарт оце Скрин полный Вебинары СПБАП Выписка из прото

[+ добавить еще вопрос](#)

Сортировать вопросы

Вопросы могут показываться в постоянном или случайном порядке.

[расположено как задано](#)



Оценка в конце

Даже если ответ неверен, он переходит к следующему вопросу. Правильный ответ (-и) затем выделяется цветом. В конце указано, сколько правильных ответов было дано. Без оценки каждый вопрос выбирается до тех пор, пока не будет найден правильный ответ.

☐ Оценка в конце

Фоновая картинка

Выберите фоновую картинку для кроссворда, если желаете.

  [Выберите картинку](#) [Размер: 960 x 720](#) [Редактировать](#)

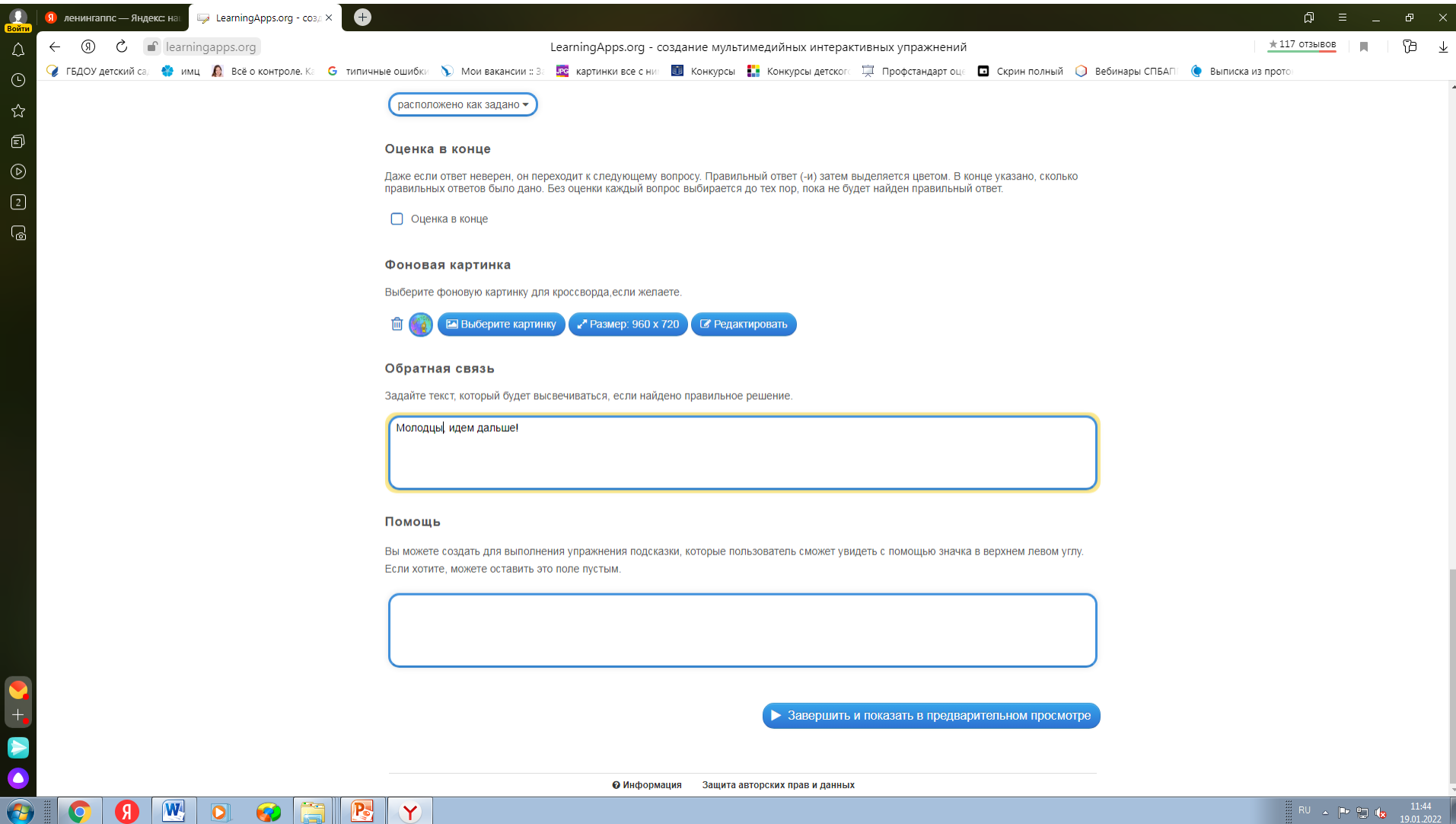
Обратная связь

Задайте текст, который будет высвечиваться, если найдено правильное решение.

Помощь

Вы можете создать для выполнения упражнения подсказки, которые пользователь сможет увидеть с помощью значка в верхнем левом углу. Если хотите, можете оставить это поле пустым.

Пролистываем вниз и нажимаем на «Обратная связь». Далее нажимаем на «Завершить».



Упражнение необходимо сохранить. Теперь вы можете его найти у себя во вкладке «Моя вещь» если необходимо, снова исправить или дополнить. После того как приложение создано, его нужно сохранить и, при желании, сделать общедоступным для пользователей LearningApps. Это значит, что оно появится в разделе «Все упражнения».



Открываются вопросы. Выбираем
правильный и нажимаем на квадратик
слева от слова. Нажимаем внизу белый
квадратик в синем кружке, подтверждаем

ответ.

The screenshot shows a web browser window with the LearningApps.org website. The page title is "Музеи Фрунзенского района". The main content area displays a quiz question: "Фашисты окружили город, перекрыли все выходы и входы в город. Наш город оказался в.....". Below the question, there are two answer options: "Блокадное кольцо" (selected with a white square icon) and "Повесили замок" (with a checkmark icon). At the bottom of the quiz area, there are two buttons: "← Настроить ещё раз" and "✓ Сохранить упражнение". The website header includes the LearningApps.org logo, a search bar, and navigation links like "Все упражнения", "Новое упражнение", and "Создать коллекцию". The footer contains links for "Информация" and "Защита авторских прав и данных".

Вам открывается заставка викторины.

Скриншот веб-страницы LearningApps.org, отображающей заставку викторины.


В браузере (Яндекс) открыта страница LearningApps.org. Адресная строка: learningapps.org. Вкладки: ленинградск — Яндекс.Навигатор, LearningApps.org - создателю.

На странице LearningApps.org:

- Логотип LearningApps.org.
- Поиск: Поиск
- Меню: Все упражнения, Новое упражнение, Создать коллекцию
- Вход: Вход

Название упражнения: Музеи Фрунзенского района

Изображение заставки викторины:



Заставка викторины имеет радужный фон с надписью 'ВИКТОРИНА' в центре. В центре также изображен персонаж в желтом костюме. В нижних углах — два персонажа в синих костюмах, держащих таблички с вопросительными знаками. Фон украшен вопросительными знаками и звездами.

Кнопки под изображением:

- ← Настроить еще раз
- ✓ Сохранить упражнение

Внизу страницы:

- Информация
- Защита авторских прав и данных

В нижнем левом углу экрана видна панель задач Windows с часами 11:49 и датой 19.01.2022.

Нажимаем внизу белый квадратик в синем кружке, подтверждаем ответ.

The screenshot shows a web browser window with the LearningApps.org website. The page title is 'LearningApps.org - создание мультимедийных интерактивных упражнений'. The main content area displays a quiz titled 'Музеи Фрунзенского района'. The quiz question is: 'Под водой железный кит, Днем и ночью кит не спит. Днем и ночью под водой, Охраняет наш покой.' Below the question, there are two answer options: 'Подводная лодка' and 'Ракета'. The 'Подводная лодка' option is selected, indicated by a small square icon. At the bottom of the quiz area, there are two buttons: '← Настроить ещё раз' and '✓ Сохранить упражнение'. The website's navigation bar includes links for 'Все упражнения', 'Новое упражнение', and 'Создать коллекцию'. The browser's address bar shows 'learningapps.org'.

LearningApps.org

Музеи Фрунзенского района

1 / 4

Под водой железный кит, Днем и ночью кит не спит. Днем и ночью под водой, Охраняет наш покой.

☐ Подводная лодка ☐ Ракета

← Настроить ещё раз ✓ Сохранить упражнение

Информация Защита авторских прав и данных

Если ответ правильный, он окажется в зеленой рамочке. Далее жмем на белую стрелочку в синем кружке.

Войти

Ленинградск — Яндекс.Навигатор

LearningApps.org - созид

learningapps.org

LearningApps.org - создание мультимедийных интерактивных упражнений

★ 117 отзывов

ГБОУ детский са... имц Все о контроле. Ки типичные ошибки Мои вакансии 3 картинки все с н Конкурсы Конкурсы детского Профстандарт оц Скрин полный Вебинары СПБАП Выписка из прото

LearningApps.org

Поиск

Все упражнения

Новое упражнение

Создать коллекцию

Вход

Музеи Фрунзенского района

1 / 4

Под водой железный кит, Днем и ночью кит не спит. Днем и ночью под водой, Охраняет наш покой.

☒ Подводная лодка

☐ Ракета

Настроить еще раз

Сохранить упражнение

Информация

Защита авторских прав и данных

11:53 19.01.2022

В конце викторины вам покажут результаты.

The screenshot shows the LearningApps.org website interface. The browser's address bar displays 'learningapps.org'. The website header includes the LearningApps.org logo and navigation links such as 'Все упражнения', 'Новое упражнение', and 'Создать коллекцию'. The main content area is titled 'Музеи Фрунзенского района' and features a quiz question: 'Гусеницы две ползут, Башню с пушкой возят'. A progress indicator shows '2 / 4 (50%)'. Below the question, two answer options are presented: 'Танк' (selected with a green checkmark) and 'Трактор'. A modal dialog box is overlaid on the quiz, displaying the question and the selected answer 'Танк', with an 'OK' button. At the bottom of the quiz area, there are buttons for 'Настроить еще раз' and 'Сохранить упражнение'. The footer contains links for 'Информация' and 'Защита авторских прав и данных'.

Нажимаем на «Сохранить упражнение».

The screenshot shows the LearningApps.org website in a web browser. The browser's address bar displays 'learningapps.org'. The website's header includes the LearningApps.org logo, a search bar, and navigation links such as 'Все упражнения', 'Новое упражнение', and 'Создать коллекцию'. A user is logged in, as indicated by a 'Вход' button. The main content area features a yellow background with a section titled 'Музеи Фрунзенского района'. A modal window is open in the center, prompting the user to log in. The modal contains a blue circular profile icon, a text input field with the email '6nataha9@rambler.ru', a password input field, and a checkbox for 'Остаться в системе'. Below the inputs are buttons for 'Логин', 'Создать новый аккаунт', and 'Забыли пароль?'. At the bottom of the modal, there are links for 'Информация' and 'Защита авторских прав и данных'. In the background, a button labeled 'Сохранить упражнение' is visible in the bottom right corner of the main content area.

learningapps.org - создание мультимедийных интерактивных упражнений

117 отзывов

ГДОУ детский са... имц Все о контроле. Ки типичные ошибки Мои вакансии :: 3: картинки все с ни Конкурсы Конкурсы детского Профстандарт оц Скрин полный Вебинары СПБАП Выписка из прото

LearningApps.org

Поиск Все упражнения Новое упражнение Создать коллекцию Вход

Музеи Фрунзенского района

Войдите под вашим аккаунтом.

6nataha9@rambler.ru

Пароль

☐ Вы пропустили это поле. Остаться в системе

Логин

Создать новый аккаунт

Забыли пароль?

← Настроить еще раз

✓ Сохранить упражнение

Информация Защита авторских прав и данных

Распространение QR код и ссылок

Скриншот веб-интерфейса LearningApps.org, демонстрирующий процесс сохранения упражнения и генерации QR-кода для его распространения.

В браузере открыт сайт learningapps.org. Вкладки: ленингаппс — Яндекс: на, Музеи Фрунзенского р. X.

На странице "Музеи Фрунзенского района" (Музеи Фрунзенского района) отображены кнопки: Поиск, Все упражнения, Новое упражнение, Создать коллекцию, Моя вещь. Настройка аккаунта: 6nataha9@rambler.ru.

После сохранения упражнения появляется уведомление: "Ваше упражнение было успешно сохранено! Теперь вы можете найти его у себя в сохраненном варианте, а также при необходимости исправить или дополнить."

Далее появляется уведомление: "Теперь вы можете отправить свое упражнение в виде интернет-ссылки или встроить его в какой-нибудь сайт."

В разделе "Использовать упражнение" (Использовать упражнение) представлены следующие варианты:

- Ссылка: <https://learningapps.org/watch?v=pfc1d6dot22>
- Встроить: `<iframe src="https://learningapps.org/watch?v=pfc1d6dot22" style="border:0px;width:100%;height:500px" allowfull: SCORM iBooks Author`
- Поделиться: <https://learningapps.org/display?v=pfc1d6dot22>

Внизу страницы отображены кнопки: Информация, Защита авторских прав и данных, Help translating.

В правом верхнем углу отображено уведомление: "У вас уже 41 пароль, не потеряйте их. Чтобы ваши пароли были доступны на всех ваших устройствах, включите синхронизацию." Кнопки: Включить, Не сейчас.

В центре экрана отображается изображение с надписью "ВИКТОРИНА" и персонажами, что является визуальным элементом упражнения.

Ваша викторина расположена в папке «Моя вещь»

LearningApps.org

Настройки аккаунта: Наталья Иванова











Поиск | Все упражнения | Новое упражнение | Создать коллекцию | Моя вещь

Для начинающих — Профессиональное образование и профессиональная квалификация

Категория: Медицина | Все | Классы: 1-12

- Английский язык
- Астрономия
- Биология
- Все категории
- География
- Другие языки
- Инженерное дело
- Инструменты обучения
- Информатика и ИКТ
- Искусство
- Испанский язык
- История
- Итальянский язык
- Латынь
- Математика
- Музыка
- Немецкий язык
- ОБЖ
- Политика
- Профессиональное обучение
- Психология
- Религия
- Русский как иностранный
- Русский язык
- Спорт
- Трудовое обучение
- Физика
- Философия
- Французский язык
- Химия
- Человек и мир
- Экономика

Пример

 Урок 2 Ремикова Подляши	 Starlight 4. Module 4. WAS/WERE	 Сказка в двери к нам стучится!	 Время	 3-се класс. Баскетбол теле. huzlek
 Понятие и ступени политического	 Кроссворд	 События Древней Руси 1	 Лексико-грамматическое	 основные элементы электрической цепи

Информация | Защита авторских прав и данных | Help translating